

## 平成23年度第2回滝沢村国民健康保険運営協議会議事録

1 日 時：平成24年2月10日（金）午後1時30分～午後2時20分

2 場 所：滝沢村役場 4F 中会議室

3 出席者：運営協議会

会 長	赤坂	俊一
委 員	齊藤	修
委 員	川邊	美恵子
委 員	上野	美智子
委 員	熊谷	トシ子
委 員	南館	祐二
委 員	佐々木	誠

事務局

健康福祉部長	主浜	照風
収 納 課 長	中村	登
税 務 課 長	三上	清幸
税 務 課 主 事	伊藤	公平
保険年金課長	千葉	澄子
保険年金課総括主査	佐々木	由利子
保険年金課主査	藤倉	昌規

4 傍聴人の有無：無し

5 議 事

会長が議長となり議事を進める。

(1) 議事録署名人の指名について

議 長 議事録署名人の指名についていかが致しますか。

議 長 特に無いようですので、事務局から案をお願いします。

事務局 本日は南館委員、熊谷委員に議事録署名人をお願いしたいと思えます。

議 長 ただいま事務局より南館委員、熊谷委員をお願いしたいとのことですがよろしいですか。

委 員 (異議なし)

議 長 では、そのようにお願いします。

## (2) 諮問事項の審議

議長 それでは、議事に入りたいと思います。諮問第1号「平成23年度滝沢村国民健康保険特別会計歳入歳出補正予算（第4号）について」を議題と致します。事務局より説明を求めます。

事務局 それでは、諮問第1号「平成23年度滝沢村国民健康保険特別会計歳入歳出補正予算（第4号）について」をご説明いたします。資料1ページから2ページとなります。今後若干の調整がありますが、要旨について協議をお願いします。  
(説明 資料1)

議長 ただいまの事務局からの説明の「平成23年度滝沢村国民健康保険特別会計歳入歳出補正予算（第4号）について」ご意見、ご質問ございませんでしょうか。

議長 ございませんでしょうか。

議長 無いようですので、諮問第1号「平成23年度滝沢村国民健康保険特別会計歳入歳出補正予算（第4号）について」、原案どおり、異議ないものとしてよろしいですか。

全員 異議なし。

議長 それでは異議ないものとして答申することと致します。

議長 それでは次に、諮問第2号「平成24年度滝沢村国民健康保険特別会計予算について」を議題といたします。事務局の説明をお願いします。

事務局 それでは、諮問第2号「平成24年度滝沢村国民健康保険特別会計予算について」ご説明致します。資料は3ページから4ページとなりますが、先に5ページからの平成24年度国民健康保険事業計画をご覧くださいますようお願いします。平成24年度国保関係事業は、この計画を基に進めていくこととなり、これから説明します予算についてもこの計画がベースとなっています。昨年末、国から計画を評価する目標値を設定するようにとの指導があり、平成24年度の計画は、目標値を設定しています。計画には、制度の課題、被保険者・保険給付費の状況と運営の基本方針、重点項目として収納率向上対策をはじめとした5項目を掲げています。口座振替率、レセプト点検効果率、特定健診受診率・保健指導率については目標値を掲げていますので、お目通しをお願いします。

それでは、今後若干の調整がありますが、資料3ページから説明いたしますので、要旨についてご協議をお願いします。

(説明 資料2)

議長 ただいまの説明、平成24年度当初予算につきまして、ご意見やご質問がございませんでしょうか。

委員 被保険者が増えている状況にあるのに、国保税の歳入は2.5%減、実績に基づいた数値とは思いますが、保険給付費は2.6%増となっていますが、この数字で大丈夫なのでしょうか。

事務局 国保税の対前年比の減は、所得を5%減と見ております。被保険者の所得構成は、給与所得の方が55%、年金の方が23%、自営業等の方が16%ほどになります。年金の方の所得は余り変化はないと思われませんが、給与、自営業等の方は、震災の影響もあり厳しいものとなっております。被保険者の世帯の伸びを2.7%、被保険者の伸びを1.8%と見込み、所得の5%の減から差し引いて、総体として2.5%減と見込んだものであります。

事務局 保険給付費の伸びは、基本は5%の伸びということで見ておりましたが、今回の3月補正予算の状況も見て、平成24年度保険給付費は2.6%とし、様子を見ながら基金で対応していくと考えております。

議長 よろしいですか。他にございませんでしょうか。

議長 無いようですので、諮問第2号「平成23年度滝沢村国民健康保険特別会計補正予算(第2号)について」、異議ないものとして、原案どおり答申してよろしいですか。

全員 異議なし。

議長 それでは、諮問事項については、異議ないものとして答申することと致します。

議長 以上で、本日の諮問事項の審議は、終了することとします。

平成24年2月10日

この議事録は、書記が作成したものであるが、その内容が正確であることを認めここに署名捺印します。

議事録署名人（会長）

議事録署名人（委員）

議事録署名人（委員）

# 平成23年度第2回滝沢村国民健康保険運営協議会

日 時 平成24年2月10日(金)

午後1時30分

場 所 役場 4階 中会議室

## 【次 第】

1 開 会

2 村長挨拶

3 会長挨拶

4 議事録署名人の指名

5 議 事

諮問第1号

平成23年度滝沢村国民健康保険特別会計歳入歳出補正予算(第4号)について

諮問第2号

平成24年度滝沢村国民健康保険特別会計予算について

6 そ の 他

資料1 平成24年度滝沢村国民健康保険事業計画について

資料2 滝沢村国民健康保険の概況について

参考1 特定健康診査の実施状況

参考2 東日本大震災被災者国民健康保険税・一部負担金等免除の実施状況

7 閉 会



# 平成23年度第2回滝沢村国民健康保険運営協議会

## 資 料

- 1 平成23年度滝沢村国民健康保険特別会計歳入歳出補正予算(第4号) ..... 資料1  
(P1~2)
- 2 平成24年度滝沢村国民健康保険特別会計予算 ..... 資料2  
(P3~4)
- 3 平成24年度滝沢村国民健康保険事業計画 ..... 資料3  
(P5~7)
- 4 滝沢村国民健康保険の概況 ..... 資料4  
(P8~9)



平成23年度滝沢村国民健康保険特別会計 歳入歳出補正予算(第4号)【歳入】

諮問第1号

単位:千円

歳入科目	当初予算	6月補正	9月補正	12月補正	3月補正	補正後 予算現額
1款 国民健康保険税	984,977	0	0	0	21,140	1,006,117
1項 国民健康保険税	984,977	0	0	0	21,140	1,006,117
1目 一般被保険者国民健康保険税	885,738	0	0	0	16,584	902,322
1節 医療給付費分現年課税分	583,050				10,482	593,532
2節 後期高齢者支援金分現年課税分	164,110				2,922	167,032
3節 介護納付金分現年課税分	66,078				3,180	69,258
4節 医療給付費分滞納繰越分	58,000					58,000
5節 後期高齢者支援金分滞納繰越分	8,000					8,000
6節 介護納付金分滞納繰越分	6,500					6,500
2目 退職被保険者等国民健康保険税	99,239	0	0	0	4,556	103,795
1節 医療給付費分現年課税分	60,857				3,068	63,925
2節 後期高齢者支援金分現年課税分	17,173				804	17,977
3節 介護納付金分現年課税分	18,059				684	18,743
4節 医療給付費分滞納繰越分	2,500					2,500
5節 後期高齢者支援金分滞納繰越分	200					200
6節 介護納付金分滞納繰越分	450					450
2款 使用料及び手数料	801					801
3款 国庫支出金	1,033,289		2,301		10,319	1,045,909
4款 療養給付費交付金	432,527	16,656	16,656		-64,382	384,801
5款 前期高齢者交付金	1,094,558	-1,800	-1,800			1,092,758
6款 県支出金	165,712	-159	-159		249	165,802
7款 共同事業交付金	508,369				-12,835	495,534
8款 財産収入	1				67	68
9款 繰入金	371,249	-6,954	1,039	-163	-8,776	356,395
10款 繰越金	2	160,165				160,167
11款 諸収入	7,788				3,211	10,999
合計	4,599,273	-6,954	178,202	-163	-51,007	4,719,351

平成23年度滝沢村国民健康保険特別会計 歳入歳出補正予算(第4号)【歳出】

単位:千円

歳出科目	当初予算	6月補正	9月補正	12月補正	3月補正	流用・ 使途変更	補正後 予算現額
1款 総務費	73,199	-6,954	1,039	-163	-1,255	0	65,866
2款 保険給付費	3,200,791	0	50,778	0	-78,130	0	3,173,439
1項 療養諸費	2,854,847	0	17,478	0	-65,250	0	2,807,075
1目 一般被保険者療養給付費	2,473,563		17,478		-25,000	0	2,466,041
2目 退職被保険者等療養給付費	348,251				-34,000	0	314,251
3目 一般被保険者療養費	19,200				-600	0	18,600
4目 退職被保険者等療養費	2,340				-450	0	1,890
5目 審査支払手数料	11,493				-5,200	0	6,293
2項 高額療養費	315,950	0	33,300	0	-13,000	0	336,250
1目 一般被保険者高額療養費	258,000		33,300		-8,000	0	283,300
2目 退職被保険者等高額療養費	57,600				-5,000	0	52,600
3目 一般被保険者高額介護合算療養費	300					0	300
4目 退職被保険者高額介護合算療養費	50					0	50
3項 移送費	100					0	100
4項 出産育児諸費	27,734					0	27,734
5項 葬祭諸費	2,160				120	0	2,280
3款 後期高齢者支援金	538,965		912			0	539,877
4款 前期高齢者納付金	1,563		35			0	1,598
5款 老人保健拠出金	51		-21			0	30
6款 介護納付金	257,169		-431			0	256,738
7款 共同事業拠出金	476,291		10,546		-28,972	0	457,865
8款 保健事業費	48,789			3,783	-3,215	0	49,357
9款 基金積立金	1		83,025	-3,783	63,139	0	142,382
10款 公債費	1					0	1
11款 諸支出金	2,452		32,319		-2,574	0	32,197
12款 予備費	1	0	0	0	0	0	1
合計	4,599,273	-6,954	178,202	-163	-51,007	0	4,719,351

平成24年度滝沢村国民健康保険特別会計 歳入歳出予算【歳入】

諮問第2号

単位：円

←単位：千円

歳入科目	24年度当初	23年度当初	対前年度増減	対前年度比	現年分調定見込額 (税務課)	見込収納率 (収納課)
1款 国民健康保険税	960,649	984,977	-24,328	-2.5%		
1項 国民健康保険税	960,649	984,977	-24,328	-2.5%		
1目 一般被保険者国民健康保険税	864,679	885,738	-21,059	-2.4%		
1節 医療給付費分現年課税分	569,199	583,050	-13,851	-2.4%	643,163,742	88.50%
2節 後期高齢者支援金分現年課税分	160,501	164,110	-3,609	-2.2%	181,357,471	88.50%
3節 介護納付金分現年課税分	64,479	66,078	-1,599	-2.4%	75,858,587	85.00%
4節 医療給付費分滞納繰越分	54,000	58,000	-4,000	-6.9%		
5節 後期高齢者支援金分滞納繰越分	10,000	8,000	2,000	25.0%		
6節 介護納付金分滞納繰越分	6,500	6,500	0	0.0%		
2目 退職被保険者等国民健康保険税	95,970	99,239	-3,269	-3.3%		
1節 医療給付費分現年課税分	58,774	60,857	-2,083	-3.4%	61,223,582	96.00%
2節 後期高齢者支援金分現年課税分	16,675	17,173	-498	-2.9%	17,370,047	96.00%
3節 介護納付金分現年課税分	17,871	18,059	-188	-1.0%	18,812,228	95.00%
4節 医療給付費分滞納繰越分	2,000	2,500	-500	-20.0%		
5節 後期高齢者支援金分滞納繰越分	200	200	0	0.0%		
6節 介護納付金分滞納繰越分	450	450	0	0.0%		
2款 使用料及び手数料	801	801	0	0.0%		
3款 国庫支出金	1,029,629	1,033,289	-3,660	-0.4%		
4款 療養給付費交付金	434,216	432,527	1,689	0.4%		
5款 前期高齢者交付金	1,141,626	1,094,558	47,068	4.3%		
6款 県支出金	244,243	165,712	78,531	47.4%		
7款 共同事業交付金	565,049	508,369	56,680	11.1%		
8款 財産収入	1	1	0	0.0%		
9款 繰入金	386,122	371,249	14,873	4.0%		
10款 繰越金	2	2	0	0.0%		
11款 諸収入	7,108	7,788	-680	-8.7%		
合計	4,769,446	4,599,273	170,173	3.7%		



## 平成24年度 滝沢村国民健康保険事業計画

### 1 事業の状況及び運営の基本方針

国民健康保険制度は、国民皆保険体制の基盤として、地域医療の確保・充実に寄与し、村民の健康と福祉の向上に貢献してきた。しかしながら、他の医療保険制度に比べて、その被保険者に占める高齢者や低所得者の割合が多いことによる構造的な問題を抱え、景気悪化の影響や低所得者層の増加による被保険者の負担能力の低下によって国保税の収納率も低迷するなど、事業運営は依然として予断を許さない状況にある。

このような中、国民皆保険体制の堅持のため、医療保険制度の将来とも安定した運営が可能な仕組みとすることが重要であり、現在、国においては、新たな高齢者医療制度の創設に向けた議論が行われるとともに市町村国保の広域化についても検討されているところであり、今後、大きな医療保険制度の改革が予想されている。

さて、本村の国民健康保険の被保険者は、平成23年12月末現在、12,364人で村人口に占める構成比は、22.80%、世帯数は7,008世帯で村世帯数に占める構成比は、33.32%となっている。また、被保険者数は、対前年同月比較で、172人増、世帯数は124世帯増となっており、共に微増傾向である。

また、全被保険者についての保険給付費は、平成19年度は対前年5.95%の増、平成20年度は対前年0.84%の増、平成21年度は対前年10.59%の増、平成22年度は対前年4.77%の増と、平成20年度を除くと年々高い伸びを示しており、平成23年度の決算見込でも対前年7.24%の増となっており、今後も依然として厳しい状況が続くと想定される。

一方、国保税の収納率は、伸び悩んでいる状況ではあるが、近年の経済状況を鑑み、被保険者の負担軽減を図るために財政調整基金の一部を取り崩し、平成23年度から国保税の引き下げを実施したところである。

今後、国の医療保険制度改革の影響度合い、加入者の高齢化に伴う医療費の増嵩、経済情勢の悪化に伴う雇用環境の動向等注視が必要である。

以上を踏まえ、滝沢村国民健康保険を持続的かつ安定的に運営していくため、国保税収の確保、レセプト点検等による医療費適正化、特定健診・保健指導の円滑な実施を推進し、より一層の財政の健全化に努めるものとする。

### 2 重点事項

#### (1) 収納率向上対策の推進

国民健康保険制度の円滑な運用と国保税の公平性を確保するため、収納対策を次のとおり実施する。

##### ①達成目標

- ・平成24年度口座振替率：15%（将来目標：80%以上）
- ・平成24年度国保税現年度分収納率：89%

##### ②収納対策

- ア 納めやすい環境の整備

自主納付、納期内納付を推進するため、次のとおり取り組む。

・口座振替の推進

収納率向上の有効な手段である口座振替を勧めるため「1税目1口座」の推進と併せ、納税通知書発付の際に案内チラシ等を同封するほか、出前講座、臨時納付窓口開設時などの機会を利用して、PRに努める。

・臨時納付窓口の設置

近くに金融機関がない人や交通手段のない人を対象に、国保税の納付月の月末に村内2箇所（小岩井、川前）に臨時納付窓口を開設する。

イ 徴収対策

・現年度優先の収納対策強化

現年度分の収納率を高め、滞納繰越の額を少なくするため、早めに現年催告（年3回程度）や滞納処分（随時）を実施する。

・納税相談窓口の時間延長

毎週水曜日に相談窓口を夜7時まで延長する。

・徹底した調査に基づく滞納処分の実施

滞納者の財産調査を徹底し、納税意欲の低い滞納者に対しては搜索を含めて財産の差押等の滞納処分を実施する。

ウ 関係部署・機関との連携

庁内組織である「滝沢村収納対策部会」、全県組織である「岩手県地方税特別滞納整理機構」、盛岡広域組織である「盛岡地区地方税収確保対策連絡協議会」等との連携を深め、合同搜索、合同公売の実施及び徴収技術の向上並びに困難事例の解消に努める。

(2) 適用適正化対策の推進

適用の適正化は、事業運営の健全化を図る上で極めて重要であり、国保事業運営の基本となることから、被保険者資格等の適正な把握に努め、その適正化を推進する。

①適用適正化調査の実施

被保険者資格の適正な適用事務について、1月を「適用適正化強化月間」と定め、特に擬制世帯を中心に調査を行う。

また、退職被保険者については、国保連から送付されるデータを活用し、職権適用を行う。

②保険資格重複適用者対策

年金データを活用し、国保と社保の資格が重複していると思われる者に対して、国保資格喪失届出の勧奨を行う。

③居所不明被保険者の実態調査

居所不明者について、要綱に基づき他課と連携しながら調査を行い、長期不在者の資格喪失処理を推進する。

④所得未申告対策

国保税の適正な賦課と軽減判断のためには適正な所得の申告が必要であり、未申告者に対して、年2回その解消に向けて取り組む。

- ・未申告者の抽出

・未申告者への申告通知

### (3) 医療費適正化対策の推進

国民健康保険事業の健全運営のためには、医療費の適正化対策が重要であることから、レセプト点検を中心とした医療費の適正化対策を実施する。

#### ①レセプト点検（点検効果率目標値：0.43%）

・レセプト点検事務に精通した医療事務経験者を雇用し、毎月請求されたレセプトについて、診療内容、請求点数、給付発生原因等の点検を行う。

また、レセプト点検調査員について、その業務に関する知識の向上を図るため各種研修会へ参加するなど資質の向上に努める。

・委託業者について、派遣人員の増員や点検方法を見直すなど点検体制の強化・充実を図る。

#### ②重複・頻回受診者への訪問指導の実施

同一傷病について、同一診療科の複数の医療機関に同一月内に受診する「重複受診者」や同一傷病について同一月内に同一診療科を複数回受診する「頻回受診者」に対し、保健師による訪問指導を実施する。

#### ③第三者行為求償事務

交通事故等による第三者行為求償事務は、直接的に医療費の適正化に繋がることから、レセプト点検調査や国保連合会から送付されるリストを基に第三者行為の発見に努める。

#### ④医療費通知の実施

全受診世帯に対して、年6回「医療費通知」を送付することにより、医療費に対する認識を深めてもらい、重複・頻回受診の防止と適正受診の推進を図る。

### (4) 保健事業の推進

特定健診・保健指導について、「滝沢村特定健診・保健指導計画」に基づき、衛生部門等関係部局との連携のもと、円滑な実施を進め、受診率の向上を図る。

・健診受診率目標値：対前年3%増（将来目標：65%）

・保健指導率目標値：対前年3%増（将来目標：45%）

### (5) 啓発活動の推進

国民健康保険の制度や国保税のしくみ、ジェネリック医薬品について、村広報紙や村ホームページを活用して周知を図るとともに、リーフレット等を作成し、被保険者の知識の向上や啓発に努める。

また、ジェネリック医薬品を使用した場合の自己負担軽減額を示した「後発医薬品利用差額通知」を送付し、ジェネリック医薬品の使用を促進する。



## 国民健康保険の概況

H24.2月 運営協議会資料

## ■被保険者数の推移

単位：人

		一般(若人)	退職	一般(老人)	計	世帯数	介護保険 第2号被保険者 (40歳以上65歳未満)
平成18年度	被保険者数	9,146	2,650	2,721	14,517	7,455	4,762
	対前年比	97.41%	116.69%	96.56%	100.27%	102.08%	99.19%
平成19年度	被保険者数	8,865	2,916	2,671	14,452	7,536	4,660
	対前年比	96.93%	110.04%	98.16%	99.55%	101.09%	97.86%
平成20年度	被保険者数	10,878	966	0	11,844	6,620	4,704
	対前年比	122.71%	33.13%		81.95%	87.85%	100.94%
平成21年度	被保険者数	11,181	813	0	11,994	6,709	4,704
	対前年比	102.79%	84.16%		101.27%	101.34%	100.00%
平成22年度	被保険者数	11,250	898	0	12,148	6,852	4,766
	対前年比	100.62%	110.46%		101.28%	102.13%	101.32%
平成23年度 (決算見込)	被保険者数	11,459	1,006	0	12,465	7,031	4,950
	対前年比	101.86%	112.03%		102.61%	102.61%	103.86%
平成24年度 (当初予算)	被保険者数	11,665	1,128	0	12,793	7,221	5,143
	対前年比	101.80%	112.13%		102.63%	102.70%	103.90%

資料：事業年報A表 年度平均数

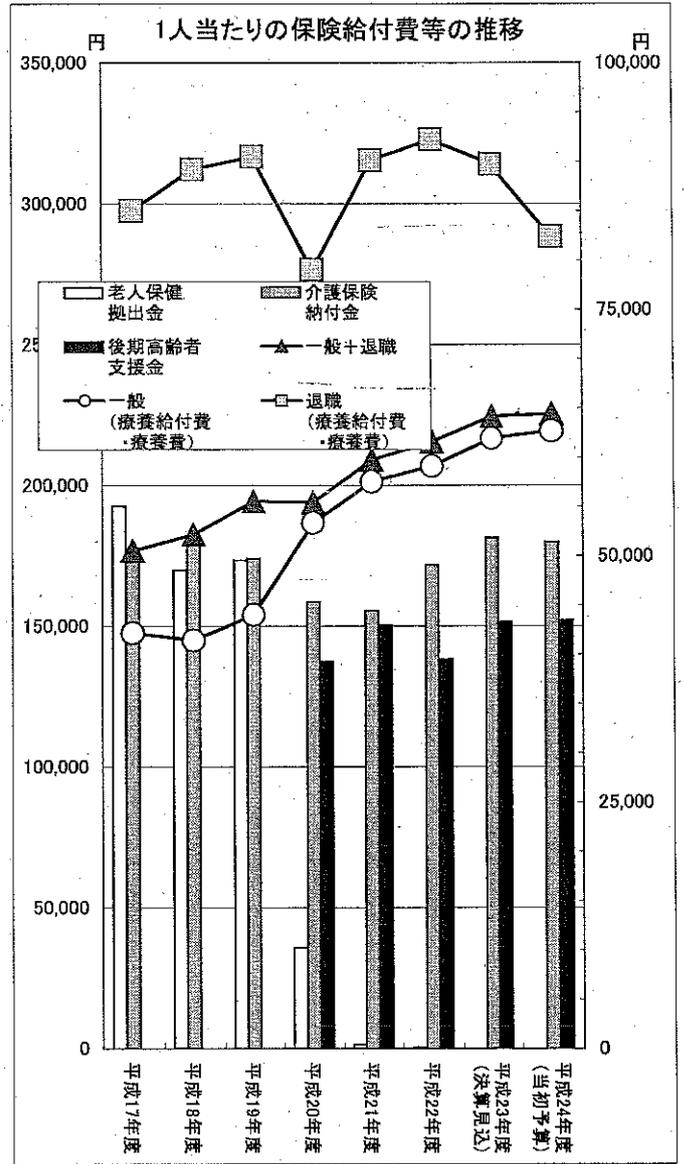
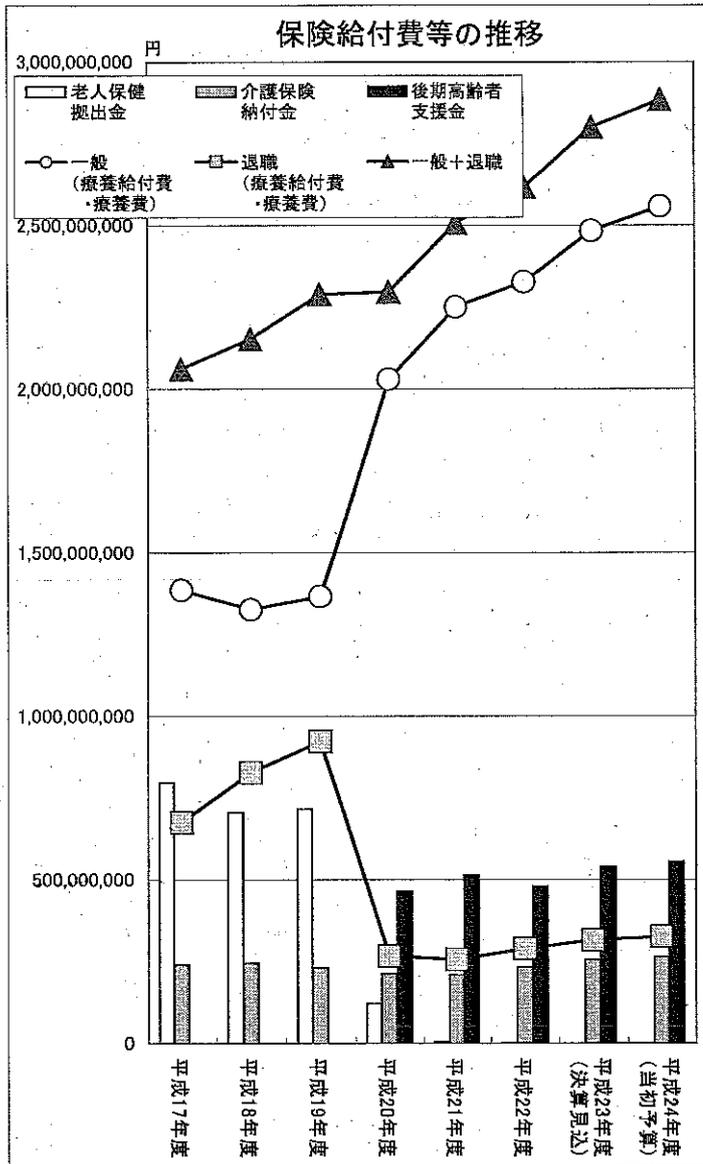
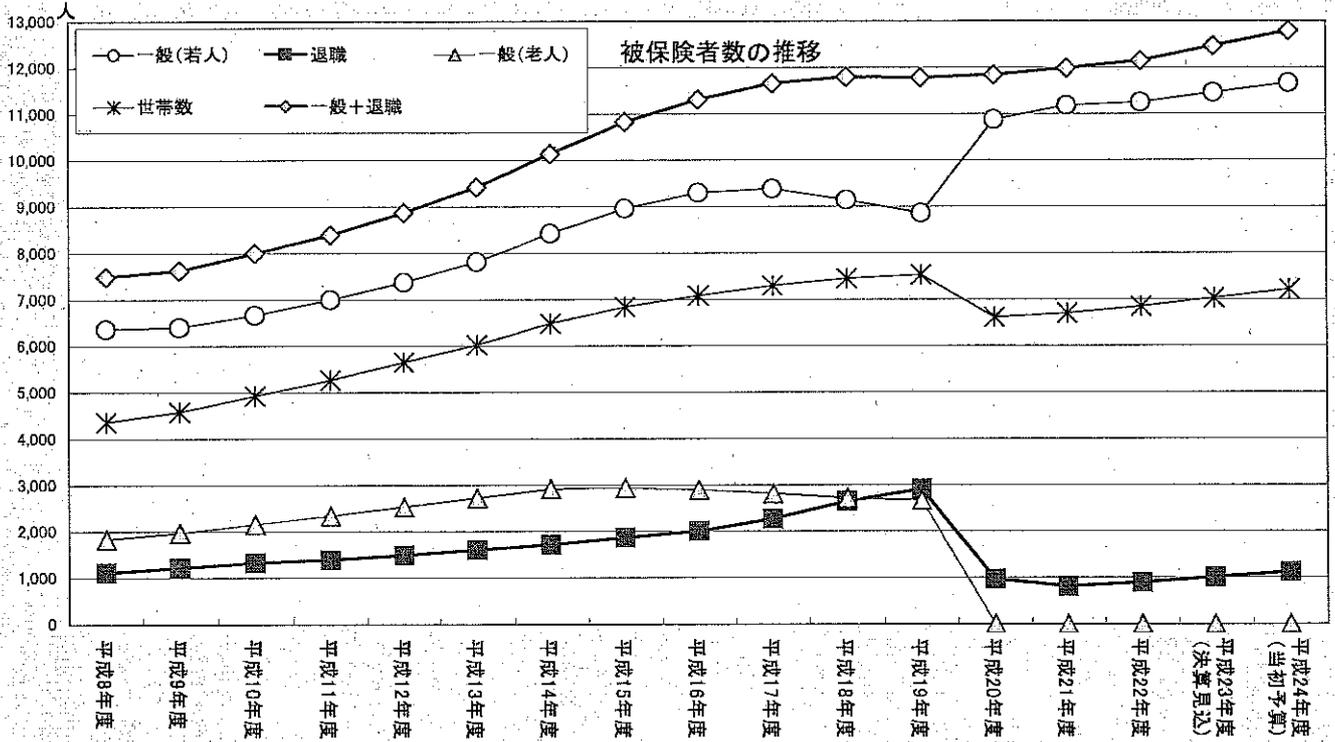
## ■保険給付費等支払状況

単位：円

		一般+退職 (療養給付費 ・療養費)	一般+退職 高額療養費	後期高齢者 支援金	老人保健 拠出金	介護保険 納付金
平成18年度	保険給付費等	2,153,559,831	199,626,803		704,940,901	245,925,885
	1人当り	182,567	16,923		48,560	51,643
平成19年度	保険給付費等	2,289,962,642	205,152,197		716,245,338	231,825,614
	1人当り	194,378	17,414		49,560	49,748
平成20年度	保険給付費等	2,298,108,770	221,286,050	464,779,973	121,429,210	213,192,336
	1人当り	194,031	18,683	39,242	10,252	45,322
平成21年度	保険給付費等	2,508,285,768	281,983,648	515,463,943	4,924,569	208,957,842
	1人当り	209,128	23,510	42,977	411	44,421
平成22年度	保険給付費等	2,618,074,413	304,867,962	479,975,829	1,591,020	233,820,860
	1人当り	215,515	25,096	39,511	131	49,060
平成23年度 (決算見込)	保険給付費等	2,800,782,000	335,900,000	539,877,000	30,000	256,738,000
	1人当り	224,692	26,947	43,311	2	51,866
平成24年度 (当初予算)	保険給付費等	2,884,807,000	345,977,000	556,074,000	31,000	264,441,000
	1人当り	225,499	27,044	43,467	2	51,418

資料：事業年報B・E表

# 国民健康保険の概況 (グラフ)



※平成20年度から後期高齢者医療制度開始により世帯数・被保険者数が大幅減(後期高齢へ移行)  
 ※また、平成20年度から退職者医療制度改正(75歳未満→65歳未満)により一般増・退職減

平成23年度 特定健康診査の実施状況（滝沢村国保）

参考1

（平成24年1月25日現在）

受診者数の月別推移

	20年度	21年度	22年度	23年度	22年度と 23年度の比較
6月	341人	458人	423人	559人	136人
7月	401人	413人	397人	468人	71人
8月	261人	289人	244人	388人	144人
9月	385人	461人	490人	706人	216人
10月	1,077人	1,063人	1,200人	1,370人	171人
合計	2,465人	2,684人	2,754人	3,491人	738人

実施計画値との対比

	H20年度	H21年度	H22年度	H23年度	H23年度	H24年度
	実績	実績	実績	計画値	実績	
受診券発行数	8,141人	8,270人	8,598人		9,114人	—
法定対象者数(見込)	7,321人	7,597人	7,773人	9,178人		9,479人
健診受診者数	2,465人	2,684人	2,956人		3,491人	—
法定受診者数(見込)	2,364人	2,533人	2,747人	5,510人		6,163人
健診受診率	30.3%	32.4%	34.4%		38.3%	—
法定受診率(見込)	32.3%	33.3%	35.3%	60%		65%
保健指導対象者数	477人	519人	445人		462人	—
法定指導対象者数(見込)	465人	493人	438人	1,665人	—	1,814人
保健指導実施者数(利用者数)	38人	42人	65人	667人	—	—
法定指導実施者数(修了者数)	22人	31人	45人	667人		818人
法定指導実施率(見込)	4.7%	6.3%	10.3%	40.0%		45.0%
内臓脂肪症候群の該当率(見込)	0%	34.8%	25.2%	—	—	10.0%

- \*20年度は「年度内75歳到達者」は対象外となっていたが、21年度は受診券発行数に該当者229名が含まれている。
- \*22年度は、健診受診者数、健診受診率に人間ドック受診数・職場健診等のデータ提供を含む。
- \*23年度実績については、今後も資格の遡及適用等による変動が見込まれ、確定値ではない。なお、人間ドック・職場健診等のデータ提供もあり、健診受診者数、健診受診率は増加する見込み。

平成20年度 国保特定健診年齢別受診状況

年度内到達年齢	受診券発行数			受診者数			受診率		
	男	女	計	男	女	計	男	女	計
40～44	262	230	492	31	24	55	11.8%	10.4%	11.2%
45～49	282	301	583	27	63	90	9.6%	20.9%	15.4%
50～54	340	346	686	41	66	107	12.1%	19.1%	15.6%
55～59	532	612	1,144	75	152	227	14.1%	24.8%	19.8%
60～64	691	887	1,578	161	331	492	23.3%	37.3%	31.2%
65～69	962	1,030	1,992	330	446	776	34.3%	43.3%	39.0%
70～75	816	836	1,652	319	399	718	39.1%	47.7%	43.5%
総計	3,885	4,242	8,127	984	1,481	2,465	25.3%	34.9%	30.3%

平成21年度 国保特定健診年齢別受診状況

年度内到達年齢	受診券発行数			受診者数			受診率		
	男	女	計	男	女	計	男	女	計
40～44	256	208	464	29	25	54	11.3%	12.0%	11.6%
45～49	275	269	544	26	47	73	9.5%	17.5%	13.4%
50～54	333	328	661	38	82	120	11.4%	25.0%	18.2%
55～59	497	566	1,063	80	161	241	16.1%	28.4%	22.7%
60～64	733	992	1,725	206	403	609	28.1%	40.6%	35.3%
65～69	954	1,032	1,986	358	485	843	37.5%	47.0%	42.4%
70～75	907	920	1,827	317	420	737	35.0%	45.7%	40.3%
総計	3,955	4,315	8,270	1,054	1,623	2,677	26.6%	37.6%	32.4%

平成22年度 国保特定健診年齢別受診状況

年度内到達年齢	受診券発行数			受診者数			受診率		
	男	女	計	男	女	計	男	女	計
40～44	296	228	524	38	32	70	12.8%	14.0%	13.4%
45～49	256	250	506	40	46	86	15.6%	18.4%	17.0%
50～54	325	315	640	37	76	113	11.4%	24.1%	17.7%
55～59	491	552	1,043	77	123	200	15.7%	22.3%	19.2%
60～64	812	1,126	1,938	217	440	657	26.7%	39.1%	33.9%
65～69	984	1,024	2,008	327	434	761	33.2%	42.4%	37.9%
70～75	940	999	1,939	376	491	867	40.0%	49.1%	44.7%
総計	4,104	4,494	8,598	1,112	1,642	2,754	27.1%	36.5%	32.0%

人間ドック、職場健診等データ提供含まず。

平成23年度 国保特定健診年齢別受診状況

年度内到達年齢	受診券発行数			受診者数			受診率			前年比較
	男	女	計	男	女	計	男	女	計	
40～44	324	284	608	57	50	107	17.6%	17.6%	17.6%	4.2%
45～49	280	234	514	44	52	96	15.7%	22.2%	18.7%	1.7%
50～54	334	332	666	49	102	151	14.7%	30.7%	22.7%	5.0%
55～59	462	551	1,013	87	179	266	18.8%	32.5%	26.3%	7.1%
60～64	882	1,192	2,074	264	540	804	29.9%	45.3%	38.8%	4.9%
65～69	1,029	1,098	2,127	442	549	991	43.0%	50.0%	46.6%	8.7%
70～75	1,042	1,070	2,112	477	599	1,076	45.8%	56.0%	50.9%	6.2%
総計	4,353	4,761	9,114	1,420	2,071	3,491	32.6%	43.5%	38.3%	6.3%

人間ドック、職場健診等データ提供含まず。

平成20年度国保特定健診 行政区別の受診状況

行政区	受診券発行数 ① 人			受診者数 ② 人			受診率②÷①		
	男	女	合計	男	女	合計	男	女	合計
01 小岩井	164	207	371	37	54	91	22.56%	26.09%	24.53%
02 大釜	204	235	439	52	85	137	25.49%	36.17%	31.21%
03 篠木	98	105	203	25	33	58	25.51%	31.43%	28.57%
04 大沢	64	55	119	10	12	22	15.63%	21.82%	18.49%
05 鶴飼	775	855	1,630	208	301	509	26.84%	35.20%	31.23%
06 姥屋敷	66	59	125	16	22	38	24.24%	37.29%	30.40%
07 元村	1,161	1,258	2,419	304	472	776	26.18%	37.52%	32.08%
08 巣子・川前	973	1,136	2,109	259	398	657	26.62%	35.04%	31.15%
09 一本木	262	217	479	53	73	126	20.23%	33.64%	26.30%
10 柳沢	118	115	233	20	31	51	16.95%	26.96%	21.89%
合計	3,885	4,242	8,127	984	1,481	2,465	25.33%	34.91%	30.33%

平成21年度国保特定健診 行政区別の受診状況

行政区	受診券発行数 ① 人			受診者数 ② 人			受診率②÷①		
	男	女	合計	男	女	合計	男	女	合計
01 小岩井	166	217	383	36	61	97	21.69%	28.11%	25.33%
02 大釜	207	242	449	52	96	148	25.12%	39.67%	32.96%
03 篠木	100	120	220	25	41	66	25.00%	34.17%	30.00%
04 大沢	59	54	113	8	17	25	13.56%	31.48%	22.12%
05 鶴飼	806	878	1,684	246	343	589	30.52%	39.07%	34.98%
06 姥屋敷	63	59	122	14	23	37	22.22%	38.98%	30.33%
07 元村	1,189	1,316	2,505	339	511	850	28.51%	38.83%	33.93%
08 巣子・川前	996	1,110	2,106	269	445	714	27.01%	40.09%	33.90%
09 一本木	256	210	466	46	62	108	17.97%	29.52%	23.18%
10 柳沢	113	109	222	22	28	50	19.47%	25.69%	22.52%
合計	3,955	4,315	8,270	1,057	1,627	2,684	26.73%	37.71%	32.45%

平成22年度国保特定健診 行政区別の受診状況

人間ドック、職場健診等データ提供含まず。

行政区	受診券発行数 ① 人			受診者数 ② 人			受診率②÷①		
	男	女	合計	男	女	合計	男	女	合計
01 小岩井	174	221	395	43	65	108	24.71%	29.41%	27.34%
02 大釜	201	247	448	53	91	144	26.37%	36.84%	32.14%
03 篠木	95	114	209	28	36	64	29.47%	31.58%	30.62%
04 大沢	62	55	117	9	12	21	14.52%	21.82%	17.95%
05 鶴飼	842	909	1,751	250	341	591	29.69%	37.51%	33.75%
06 姥屋敷	65	63	128	13	19	32	20.00%	30.16%	25.00%
07 元村	1,260	1,383	2,643	352	530	882	27.94%	38.32%	33.37%
08 巣子・川前	1,043	1,182	2,225	298	456	754	28.57%	38.58%	33.89%
09 一本木	243	211	454	45	63	108	18.52%	29.86%	23.79%
10 柳沢	119	109	228	21	29	50	17.65%	26.61%	21.93%
合計	4,104	4,494	8,598	1,112	1,642	2,754	27.10%	36.54%	32.03%

平成23年度国保特定健診 行政区別の受診状況

人間ドック、職場健診等データ提供含まず。

行政区	受診券発行数 ① 人			受診者数 ② 人			受診率②÷①			前年比較
	男	女	合計	男	女	合計	男	女	合計	
01 小岩井	178	226	404	53	83	136	29.78%	36.73%	33.66%	6.32%
02 大釜	217	254	471	70	111	181	32.26%	43.70%	38.43%	6.29%
03 篠木	108	117	225	28	51	79	25.93%	43.59%	35.11%	4.49%
04 大沢	61	58	119	17	18	35	27.87%	31.03%	29.41%	11.46%
05 鶴飼	904	999	1,903	312	431	743	34.51%	43.14%	39.04%	5.29%
06 姥屋敷	68	62	130	14	22	36	20.59%	35.48%	27.69%	2.69%
07 元村	1,317	1,459	2,776	453	670	1,123	34.40%	45.92%	40.45%	7.08%
08 巣子・川前	1,129	1,254	2,383	383	566	949	33.92%	45.14%	39.82%	5.94%
09 一本木	247	223	470	64	80	144	25.91%	35.87%	30.64%	6.85%
10 柳沢	124	109	233	26	39	65	20.97%	35.78%	27.90%	5.97%
合計	4,353	4,761	9,114	1,420	2,071	3,491	32.62%	43.50%	38.30%	6.27%

## 参考2

### 東日本大震災被災者国民健康保険税の減免実施状況

平成24年1月末日現在

平成22年度減免	2世帯	19,100円
平成23年度減免	29世帯	1,645,000円

### 東日本大震災被災者一部負担金等免除実施状況

平成24年1月末日現在

免除対象者	35世帯	62名	(証明書発行以前の対象世帯を含む。)
免除証明書申請数	31世帯	56名	
現在有効世帯数	26世帯	43名	(村内被災者6世帯11名)
失効世帯数	5世帯	13名	(転出、他保加入、後期高齢へ)

#### 4月～11月診療分の国保負担額

保険者負担額	6,067,787円
一部負担金免除額	1,599,693円